

Prüfungsplanung in ZEuS

Teil B: Ausplanen bereits vorhandener gekoppelter Prüfungen

Christina Sattel

Konstanz, Oktober 2020

Inhalt

Teil B: Ausplanen bereits vorhandener gekoppelter Prüfungen für das aktuelle Semester

I. zum Hintergrund

1. Prozess der Prüfungsplanung im Semester
2. Ablaufplan im System
3. Notwendige Nacharbeiten im Prüfungssatz

II. Massenweises Anlegen gekoppelter Prüfungen (Klickpfade)

1. Übersicht Menüführung
2. Klickwege und Eintragungen

III. Nachbearbeiten der Prüfungssätze (Klickpfade)

1. Übersicht Menüführung
2. Klickwege Einzelbearbeitung
3. tabellarische Massенbearbeitung

0. Zugang und Testumgebung

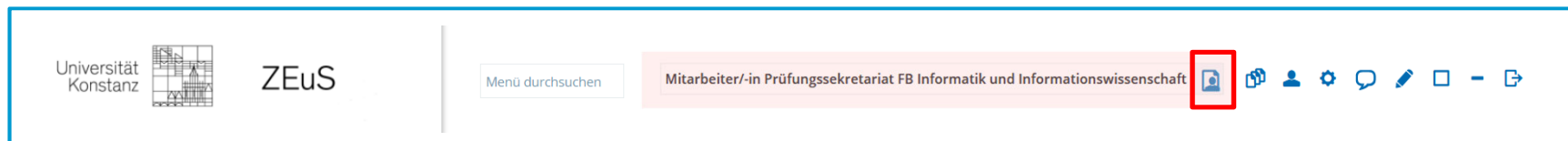
Zugang

Testsystem: <https://zeusqs.uni-konstanz.de/testakt>

Zugangsdaten: uniweite Benutzererkennung und Passwort

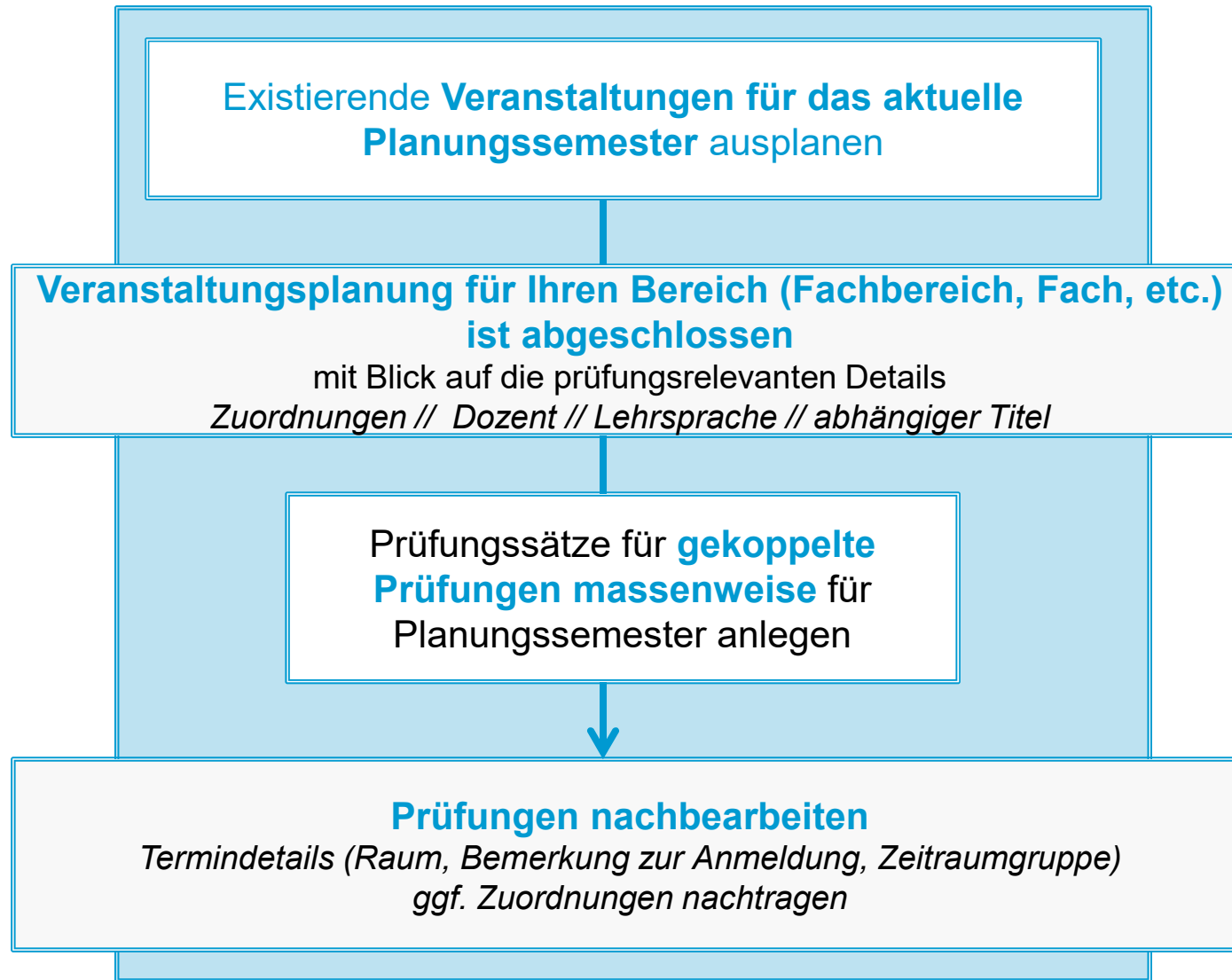
ggf. müssen Sie nach Login Ihre Rolle wechseln

- Klick auf Männchen-Symbol
- gewünschte Rolle aus Dropdown auswählen



1. zum Hintergrund

1. Planungsprozess im Semester



2. Ablaufplan im System

Massenweises Anlegen aktueller Prüfungssätze für bereits in der Vergangenheit stattgefundenene Prüfungen mit gekoppelter Veranstaltung im entsprechenden Planungssemester.

Suche nach relevanten Prüfungen:

- **Alle Prüfungen** (keine weiteren Einschränkungen)
- ... mit gekoppelter **Veranstaltung im definierten Planungssemester**

Ergebnisliste:

- zeigt alle Prüfungen mit entsprechenden Kriterien
- **Abwahl** einzelner Prüfungen möglich

Generieren neuer Prüfungssätze

- **Definition von Semester und Prüfungsperiode** für den neu anzulegenden Prüfungssatz
- **Semester der gekoppelten Veranstaltung erneut eintragen**

Prüfungen, für die **bereits ein Prüfungssatz im ausgewählten Semester und Prüfungsperiode** existiert, werden **nicht erneut angelegt**.

3. Notwendige Nacharbeiten

prüfungsrelevante Informationen aus der gekoppelten Veranstaltung werden direkt in den Prüfungssatz geschrieben:

- Lehrsprache → Prüfungssprache
- Dozent → Prüfer

Notwendige Nacharbeiten

- Terminplanung
- Raumplanung
- Anmeldefristen und –verfahren (ggf. bereits aus Vorsemester vorhanden, dann lediglich zu überprüfen)
- Bemerkungen zum Termin

2. Massenweises Anlegen gekoppelter Prüfungen - Klickwege

2.1 Überblick Menüführung ZEuS

The screenshot shows the ZEuS web application interface. The top navigation bar includes a home icon, 'Benutzer Funktionen', 'Lehr- und Prüfungsorganisation' (highlighted), and 'Leistungen'. Below this, there are links for 'Curriculum Designer', 'Organisation', and 'Telefon-Verzeichnis'. A breadcrumb trail indicates the current path: 'Sie sind hier: Startseite > Lehr- und Prüfungsorganisation'. The main content area is titled 'Lehr- und Prüfungsorganisation' and contains several links: 'Veranstaltungen und Prüfungen meiner Organisationseinheit' (highlighted with a red box), 'Meine Raumanfragen', 'Veranstaltungen', and 'Prüfungen' (highlighted with a red box). A blue arrow points from the 'Prüfungen' link to the 'Prüfungen' section below. The 'Prüfungen' section has its own breadcrumb trail: 'Sie sind hier: Startseite > Lehr- und Prüfungsorganisation > Prüfungen'. It contains four links: 'Prüfungssätze bearbeiten' (highlighted with a red box), 'Prüfungssätze tabellarisch bearbeiten' (highlighted with a red box), 'Prüfungssätze anlegen', and 'Gekoppelte Prüfungssätze anlegen' (highlighted with a red box). Three blue callout boxes provide additional information: 1. A box next to 'Veranstaltungen und Prüfungen meiner Organisationseinheit' states: 'Überblick aller semesterweise ausgeplanter Prüfungen und Veranstaltungen; Direktzugriff auf Teilnehmer- und Notenlisten'. 2. A box next to 'Prüfungssätze bearbeiten' states: 'Nachbearbeiten von Prüfungssätzen; einzeln oder tabellarisch'. 3. A box next to 'Prüfungssätze anlegen' states: 'Massenweises Ausplanen bereits vorhandener Prüfungen mit aktueller Veranstaltung'.

Überblick aller semesterweise ausgeplanter Prüfungen und Veranstaltungen; Direktzugriff auf Teilnehmer- und Notenlisten

Nachbearbeiten von Prüfungssätzen; einzeln oder tabellarisch

Massenweises Ausplanen bereits vorhandener Prüfungen mit aktueller Veranstaltung

2.1 Klickpfad und notwendige Eintragungen

Lehr- und Prüfungsorganisation > Prüfungen > Gekoppelte Prüfungssätze anlegen

relevante Prüfungssätze suchen

Auswahl Planungssemester der gekoppelten Veranstaltung

Suche nach „ALLEN Elementen“; auch ggf. nicht gültigen (Checkbox markieren)

Gekoppelte Prüfungssätze anlegen

Suchen Eingaben zurücksetzen Hilfe zur Suche

Suche speichern

Grunddaten

Typ = +

Prüfungsbezeichnung

Nummer

Prüfungsform = +

Pflicht-Kennzeichen = +

Empfohlenes FS

Spätestes Erstversuchs-FS

Lehrsprache = +

Semester des gekoppelten Veranstaltungstermins

Semester

Gültigkeit

☒ Alle Elemente anzeigen

Gültig von

Gültig bis

Prüfungsperiode

Semester

Prüfungsperiode

Kriteriengruppe hinzufügen

Struktur


Organisationseinheit =

→ Auswählen

2. Klickweg und Eintragungen

Liste auszuplanender Prüfungen checken und Prüfungssätze generieren

Gekoppelte Prüfungssätze anlegen

Prüfungssätze anlegen Neue Suche Suche ändern 

Einstellungen der neu anzulegenden gekoppelten Prüfungstermine

Semester Sommersemester 2020 **1**

* Prüfungsperiode 1

Semester der gekoppelten Veranstaltung Sommersemester 2020 **2**

✓ Alle auswählen ✗ Auswahl löschen

Suchbegriff/-e: Typ: Prüfung ; Semester: SoSe 2019

- 1** Auswahl Semester und Periode des neu anzulegenden Prüfungssatzes
- 2** Auswahl des Semesters der gekoppelten Veranstaltung (gleich wie neuer Prüfungssatz)

3 ggf. Prüfungen abwählen, für die kein Prüfungssatz generiert werden soll.

4 „Prüfungssätze anlegen“

Gefundene Prüfungselemente

| <input type="checkbox"/> | Typ | Prüfungsbezeichnung | Nummer | Gültig von | Gültig bis |
|--|---------|---|--------|------------|------------|
| 3 <input checked="" type="checkbox"/> | Prüfung | 3-Quadratmeter-Exkursion | | | |
| <input checked="" type="checkbox"/> | Prüfung | Actual research on photosynthesis, physiology and molecular biology of algae and fungi (Küpper) | | | |
| <input checked="" type="checkbox"/> | Prüfung | Botanische Bestimmungsübungen | | | |
| <input checked="" type="checkbox"/> | Prüfung | Brutbiologischer Kurs der Vogelwarte Radolfzell | | | |
| <input checked="" type="checkbox"/> | Prüfung | CAAT-Europes information day on Biology-inspired Microphysiological Systems | | | |

Für alle in der Ergebnisliste aufgeführten Prüfungen wird für das gewählte Planungssemester ein neuer Prüfungssatz angelegt.

Falls bereits ein Prüfungssatz für dieses Semester in der gewählten Prüfungsperiode besteht, wird kein weiterer Prüfungssatz angelegt.

Sie erhalten dann einen entsprechenden Hinweis.

4 ☒ Prüfungssätze anlegen Neue Suche Suche ändern 

3. Nachbearbeiten von **Prüfungssätzen**

3.1 Übersicht Menüführung

Prüfungssätze) einzeln oder tabellarisch bearbeiten

1

In der **Einzelbearbeitung** können Sie...

- **bestehende Prüfungssätze** für eine Semester bearbeiten
- **neue Prüfungssätze** für eine bereits existierende semesterunabhängige Prüfung anlegen
- Termindetails festlegen
- Prüfer eintragen
- Einen Raum buchen
- Prüfungssätze löschen
- Zeitraumgruppe (Anmeldefristen und Verfahren)
- Termine am Raster ausplanen (große schriftliche oder mehrere aufeinander folgende mündliche Prüfungen)
- Bemerkung zur Prüfungsanmeldung bearbeiten

2

In der **tabellarischen Bearbeitung** können Sie....

- Termindetails festlegen
- Prüfer eintragen
- einen Raum buchen
- Prüfungssätze löschen
- Massenbearbeitung starten

Sie sind hier: [Startseite](#) > [Lehr- und Prüfungsorganisation](#) > [Prüfungen](#)

► **Prüfungen**

- 1 **Prüfungssätze bearbeiten**
Suchen nach den zu bearbeitenden Prüfungssätzen mithilfe einer kom
- 2 **Prüfungssätze tabellarisch bearbeiten**
Suchen Sie Prüfungssätze und bearbeiten die gefundenen Sätze in ein

[Prüfungssätze anlegen](#)
Prüfungen ohne Veranstaltungskopplung massenweise in neues Seme

[Gekoppelte Prüfungssätze anlegen](#)
Gekoppelte Prüfungen massenweise in neues Semester übertragen

3.2 Klickwege Einzelbearbeitung

Suche

Prüfungssätze bearbeiten

Suche nach Prüfungen

Suchen Eingaben zurücksetzen ⓘ

Prüfung

Typ = Prüfung +

Prüfungsbezeichnung ich bin eine Prüfung

Semesterabhängiger Titel

Nummer 12345

Angebot für die gesamte Hochschule =

Prüfungsdatum

Uhrzeit von

Uhrzeit bis

Raum

Prüfungsform = +

Prüfer/-in =

→ Auswählen

Zweitprüfer/-in =

Prüfungsperiode

Semester Wintersemester 2019

Prüfungsperiode

Kriteriengruppe hinzufügen ⓘ

Zeitraumgruppen

Zugeordnete Zeitraumgruppen =

→ Auswählen

Fehlende Daten

☐ Ohne Erstprüfer/-in

☐ Ohne Zweitprüfer/-in

☐ Ohne Drittprüfer/-in

Struktur

Verzweigungsebene 1 ⓘ

Befüllen Sie die Suchmaske mit den entsprechenden Daten und klicken Sie auf **Suchen**.

Wenn Sie keine Suchkriterien eingeben, erhalten Sie alle Prüfungen **Ihres Fachbereichs** für das gewählte Semester/die gewählte Prüfungsperiode.

2. Klickwege Einzelbearbeitung

Ergebnisliste

Prüfungssätze bearbeiten |
Suche nach Prüfungen

Neue Suche Suche ändern    

Suchbegriff/e: Prüfungsbezeichnung: test ; Semester: WiSe 2019

Gefundene Prüfungselemente  Filter anzeigen  Tabelle anpassen

| | Prüfungsbezeichnung | Typ | Nummer | Erstprüfer/-in | Zweitprüfer/-in | Aktionen |
|---|---|---------|-----------|---------------------------|-----------------|---|
|   | Test Prüfung Informatik 1 | Prüfung | INF-11890 | Dr. Brunner, Martin | |   |
|   | Test Prüfung Informatik 2 | Prüfung | INF-20250 | Reilstab Kauter, Krispina | |   |
|   | Test Prüfung Informatik 3 | Prüfung | INF-11930 | M.A. Hesse, Maria | |   |

Neue Suche Suche ändern 

Suchergebnis: 3 Ergebnisse | Zeilen pro Seite (Max:300) 10

- 1 Prüfungstitel semesterabhängig
- 2 Zugriff auf Terminbearbeitung
- 3 Zugriff auf Detailansicht (Studierendensicht)
- 4 Ergebnisliste ausdrucken

3.2 Klickwege Einzelbearbeitung

Bearbeitungsmaske

Prüfungssatz bearbeiten

1929 | LIT-62530 | Oberseminar

Zurück

Semester: Wintersemester 2017

1 Prüfungstermine 2 Zeiträume 3 Module / Studiengänge 4 Gekoppelte Veranstaltungen 5 Interne Notiz 6

7

8 Neuen Prüfungssatz anlegen Prüfungssatz bearbeiten

Prüfungsperiode: 1

| Semesterabhängige Prüfungsbezeichnung und -details | Prüfungsdatum | Raum / -anfragestatus | Prüfer/-innen | Auslastung | Aktionen |
|---|---------------|-----------------------|---------------------------|-------------------------------|----------|
| 1. PG 1929 In Bearbeitung Hausarbeit deutsch 2,0 | t.b.a. | | Prof. Dr. Stiegler, Bernd | ZUV 0 ZU 1 TN 0 NE 0 | |

- 1 Wechsel zu Prüfungssätzen der gleichen Prüfung **anderer Semester**
- 2 zur **Detailansicht** einer Prüfung
- 3 semesterbezogenen Details einzelner **Prüfungssätze** bearbeiten
- 4 **Zeiträume**: *allgemeine* Anmeldezeiträume einsehen
- 5 Zugeordnete **Module und Studiengänge** einsehen
- 6 Zugriff auf **gekoppelte Veranstaltung** (bei entsprechender Berechtigung)
- 7 Anlegen einer **Internen Notiz** (für andere Bearbeiter)
- 8 **Neuen Prüfungssatz** anlegen oder Grunddaten bestehender **Prüfungssätze bearbeiten** (siehe auch nächste Folien)

3.2 Klickwege Einzelbearbeitung

Bearbeitungsmaske

Prüfungssatz bearbeiten

ich bin eine Prüfung und das ist mein abhängiger Titel | Klausur

Zurück << 1 / 2 >> [Detailsansicht der Prüfung öffnen](#)

Semester: Wintersemester 2019/20

Prüfungstermine Zeiträume Module / Studiengänge Gekoppelte Veranstaltungen Interne Notiz

[Neuen Prüfungssatz anlegen](#) [Prüfungssatz bearbeiten](#)

Prüfungsperiode: 1

| Semesterabhängige Prüfungsbezeichnung und -details | Prüfungstermin Raum \ -anfragestatus | Prüfer/-innen Auslastung | Aktionen |
|--|--|-------------------------------|----------|
| 1. PG ich bin eine Prüfung In Bearbeitung schriftlich | t.b.a. | ZUV 0 ZU 0 TN 0 NE 0 | 5 7 |
| 2. PG ich bin eine Prüfung und das ist mein abhängiger Titel In Bearbeitung schriftlich | Mi, 27.11.19 10:00 - 12:00 | ZUV 0 ZU 0 TN 0 NE 0 | 4 6 8 |

1 **Prüfungstitel** semesterabhängig, Prüfungsform

2 **konkreter Termin** oder Terminankündigung

3 Überblick studentischer **Prüfungsanmeldungen**

4 Bearbeitung der **Grunddaten** eines Prüfungssatzes (Datum, Uhrzeit, Lehrsprache)

5 **Bemerkung** zur Prüfungsanmeldung

6 **Prüfer** eintragen


7 **Raumanfragen** (Button nur aktiv für konkrete Termine)

8 Prüfungssatz **löschen**

3.2 Klickwege Einzelbearbeitung

Grunddaten bearbeiten

Prüfungsperiode: 1

| Semesterabhängige Prüfungsbezeichnung und -details | Prüfungstermin | Raum \ -anfragestatus | Prüfer/-innen | Auslastung | Aktionen |
|--|----------------|-----------------------|---------------|------------|---|
| 1. PG ich bin eine Prüfung In Bearbeitung schriftlich | t.b.a. | | | |  |

Grunddaten des Prüfungssatzes bearbeiten
Bachelor-Projekt Computational Life Sciences | INF-20790 | Projekt

Hinweise:


- Eingeschränkte Bearbeitungsrechte: einige Eingabefelder sind nicht änderbar

Grunddaten

* Prüfungsperiode 1

* Freigabekennzeichen In Bearbeitung

* Semesterabhängige Prüfungsbezeichnung Bachelor-Projekt Computational Life Sciences

1 Übersetzen: 

* Prüfungsform mündl/schriftl/Referat/Ha

Prüfungssprache deutsch

Maximale Anzahl Teilnehmer/-innen

SWS 4,0

Terminaten

Prüfungsdatum 24.10.2019

Uhrzeit von / bis 10:00 - 12:00

Vorbereitungszeit 0

Nachbereitungszeit 0

An- u. Abmeldefristen

2 Anmeldung ab

Anmeldung bis

Rücktritt bis

[An- u. Abmeldefristen neu berechnen](#)

3 Speichern Abbrechen

- 1 Titel des Prüfungssatzes übersetzen
- 2 An- und Abmeldezeiten werden durch allgemeine Zeiträume definiert und nur in Ausnahmefällen am einzelnen Prüfungssatz bearbeitet.
- 3 Speichern nicht vergessen

3.2 Klickwege Einzelbearbeitung

Prüfer eintragen

Prüfungsperiode: 1



Semesterabhängige Prüfungsbezeichnung und -details Prüfungstermin Raum \ -anfragestatus Prüfer/-innen Auslastung Aktionen

1. PG ich bin eine Prüfung t.b.a.

In Bearbeitung schriftlich

Suche nach Prüfern des eigenen Fachbereichs ist vorbelegt.

1 Ggf. Suche nach konkreten Prüfernamen, anderen Fachbereichen, etc.: Vorbelegung überschreiben

2 Prüfer  Prüfungskommission 

3 Suche starten

4 Prüferrolle aus Dropdown auswählen

5 ggf. verteilte Gewichtung eintragen





6 Person zuordnen

Bezeichnung, Nachname, Vorname ODER Einrichtung

1 FB Informatik und Informationswissenschaft

2

3 Suche starten

| Name \ Bezeichnung | Prüferrolle | Gew | Aktionen |
|-----------------------|-----------------|-----|---|
| Agorastos, Christine | Prüfer/-in | 70 |  |
| Baiker, Ingrid | Zweitprüfer/-in | 30 |  |
| Blumenschein, Michael | Prüfer/-in | |  |
| Buchmüller, Juri | Prüfer/-in | |  |

Suchergebnis: 28 Ergebnisse | Seite 1 von 7 | Zeilen pro Seite (Max:10) 4

1 2 3 4 5 6 7

3.2 Klickwege Einzelbearbeitung

Raum anfragen

The screenshot shows a software interface for room booking. On the left, there is a status bar with the text "2. PG ich bin eine Prüfung und das ist mein abhängiger Titel" and a date "Mi, 27.11.19". Below this, there are buttons for "In Bearbeitung", "schriftlich", and a group of people icon with the number "20". In the center, there is a date and time "Mi, 27.11.19 10:00 - 12:00". On the right, there are two user profiles: "Agorastos, Christine" and "Baiker, Ingrid". To the right of the profiles is a circular progress indicator with four segments labeled "ZUV 0", "ZU 0", "TN 0", and "NE 0". Further right, there is a red box highlighting an icon of a person at a desk, which is the "Raum anfragen" (Request room) button. To the right of this icon are icons for a calendar and a trash can. A large blue arrow points from the red box down to a text box below.


Detaillierte Beschreibung von Raumanfragen ein einer gesonderten Schulung

3.3 Prüfungssätze massenweise bearbeiten

- 1 Wählen Sie alle zu bearbeitenden Prüfungen durch setzen von Häkchen aus.
 - 2 Öffnen Sie die Massenfeldsetzung.
 - 3 Bearbeiten Sie die Daten für alle ausgewählten Termine und klicken Sie auf **Anwenden**.
 - 4 An- und Abmeldefristen am Termin bearbeiten (nur in Ausnahmefällen - Anmeldefristen sind zentral hinterlegt!)
 - 5 Durch Klick auf „Bearbeiten“ (Stift-Icon) können Sie einen (Zweit-)Prüfer festlegen oder ändern.
- ! An dieser Stelle können die Prüfer nicht bearbeitet werden, wenn aus der gekoppelten Veranstaltung **mehrere verantwortliche Dozenten** eingetragen waren. Eine Nachbearbeitung ist dann **nur im jeweiligen Prüfungssatz** möglich.

Prüfungssätze tabellarisch bearbeiten

Suche nach Prüfungen

Speichern Neue Suche Suche ändern  **Massenfeldsetzung** 2

Suchbegriff/e: Prüfungsbezeichnung: test ; Mündliche und große schriftliche Prüfungen: Nein ; Semester: WiSe 2019 ; Verzweigungsebene: 1 3

Suchergebnis

| Aktion | Auswahl | Typ | Nummer | Prüfungstitel* | PG | Semestertyp | Jahr | P.-Periode* | Prüfungsdatum | Von - Bis | Raum | Prüfer/-in | 5 |
|--------|---------|---------|-----------|---------------------------------|---|-------------|------|-------------|---------------|--|---------------|------------|--|
| 4 | 1 | Prüfung | INF-13200 | Advanced Model Checking 2 |  | 1. PG | SoSe | 2020 | 1 | 23.06.2020  | 08:15 - 09:45 | | Leue   |
| | | Prüfung | INF-20250 | Algorithmen und Datenstrukturen |  | 1. PG | SoSe | 2020 | 1 |  | | | Storandt   |

Massenfeldsetzung

1 Alle eingegebenen Werte werden für die ausgewählte Prüfungstermine übernommen. Wenn Sie in einem Feld keine Änderungen vornehmen wollen, so lassen Sie dieses leer oder, bei Auswahlfeldern, unverändert.

Prüfungsperiode

Prüfungsdatum

Von - Bis

Prüfer/-in

Zweitprüfer/-in

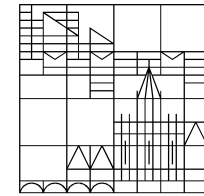
Prüfungsform

Maximale Anzahl Teilnehmer/-innen

Prüfungssprache

Anwenden Abbrechen

Universität
Konstanz



**Herzlichen
Dank!**

Team Campusmanagement